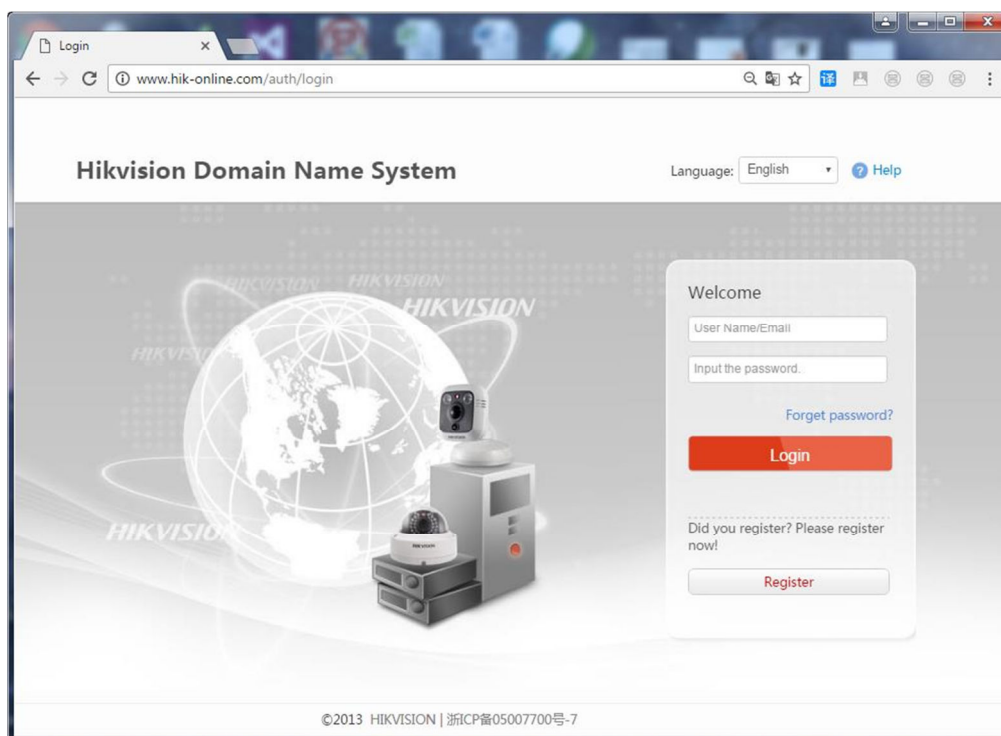


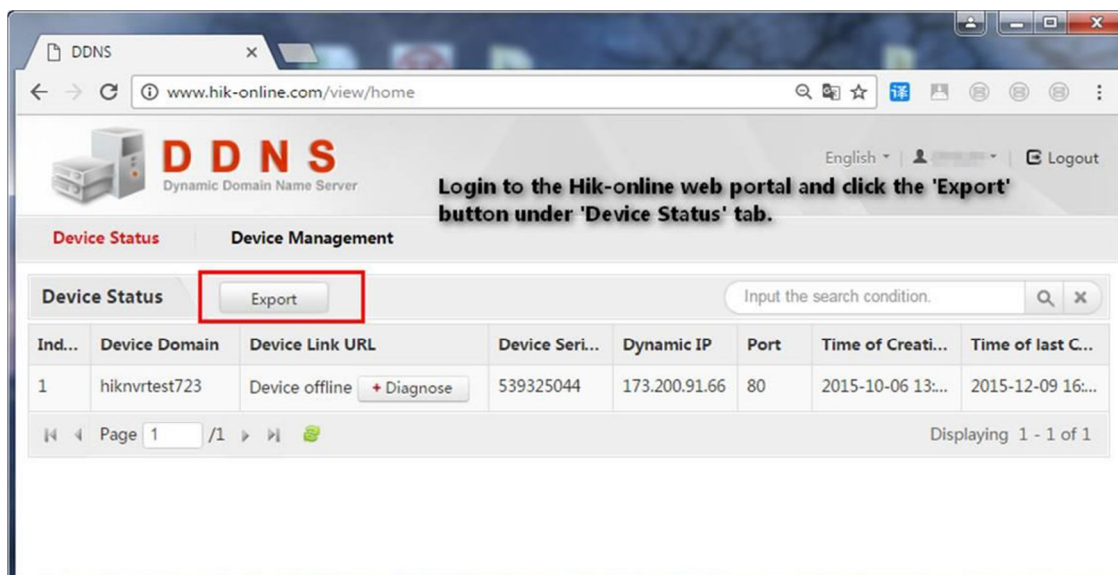
Jak wyeksportować listę urządzeń z serwera HiDDNS?

Hikvision rekomenduje użytkownikom usługi HiDDNS (www.hik-online.com) wyeksportowanie listy urządzeń **przed 30 grudnia 2016 roku**. Wyeksportowana lista zawiera urządzenia zarejestrowane przez użytkownika na koncie HiDDNS. Lista pozwala na dostęp do urządzeń po wyłączeniu funkcjonalności zarządzania kontem HiDDNS, może być także przydatna w przyszłości.

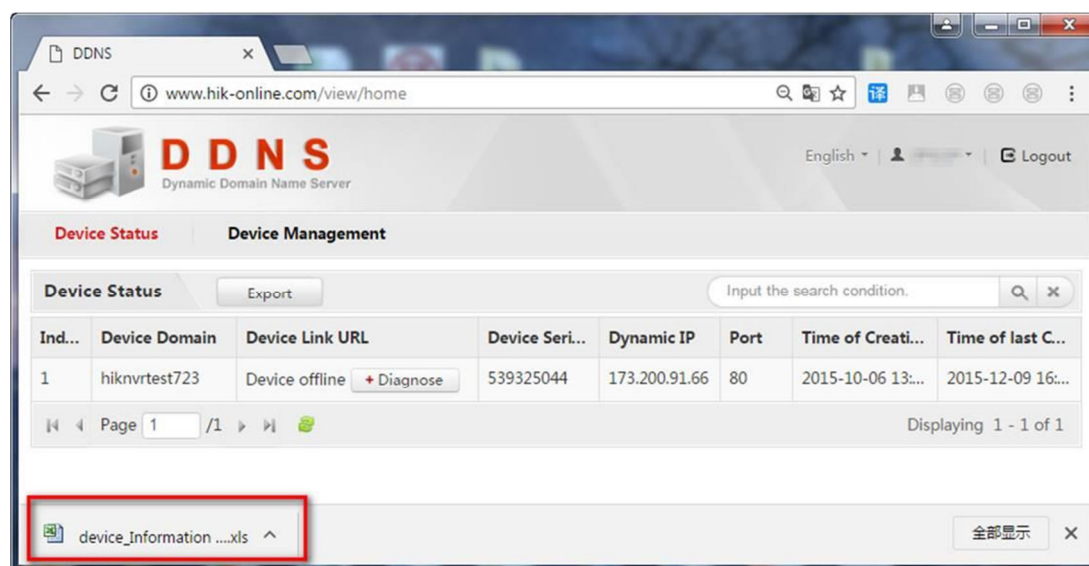
Krok 1. Wejdź na stronę www.hik-online.com i zaloguj się na swoje konto.



Krok 2. Po zalogowaniu, kliknij przycisk 'Export' w zakładce 'Device Status'.



Krok 3. Wygenerowany i pobrany zostanie plik w formacie Excel.



Krok 4. W wyeksportowanym pliku znajduje się lista urządzeń oraz dane do dostępu do urządzeń korzystających z platformy HiDDNS. W kolumnie '**Device Name**' podana jest nazwa domenowa dla każdego zarejestrowanego w HiDDNS urządzenia.

Dla przykładu na poniższym obrazku nazwa urządzenia to '**hiknvrtest723**', możliwy jest więc dostęp do urządzenia przez następujący link:

www.hik-online.com/hiknvrtest723.

